

## Tabulatory

**Tabulator** (klawisz klawiatury):

- **wstawia znak tabulacji do tekstu**
- przechodzi do następnej komórki w tabeli,
- pełni "jakąś" funkcję w programach komputerowych, np.: przechodzimy dzięki niemu pomiędzy poszczególnymi opcjami okna dialogowego programu.

**Tabulator (znak tabulacji w tekście)**-znak, który przesuwa tekst stojący za nim do najbliższej belki (granicy).

**Użycie tabulatora = granice na linijce i znak tabulacji w tekście.**

Tabulatory dzielimy na:

1. domyślne,
2. ustawiane.

**Tabulatory domyślne:**

- granica stoi co stałą **odległość** (1,25 cm)
- tekst stoi po prawej stronie belki ( L - tab. lewy)
- dotyczy całego dokumentu.

**Zmiana tabulatora domyślnego** - zmiana domyślnych odległości pomiędzy belkami:

Narzędzia -> Opcje -> NeoOffice Writer: Ogólne: Tabulatory [1,25]

(Word: Format-> tabulatory-> położenie domyślne [1,25] )

**Konwersja tekstu na tabelę:**

1. Zaznaczamy tekst
2. Tabela->Konwertuj...-> Tekst na tabelę (opcja: tabulator)  
il. kolumn = il. znaków tabulacji w tekście + 1

**Konwersja tabeli na tekst:**


1. Zaznaczamy całą tabelę (Tabela->Zaznacz->Tabela)
2. Tabela->Konwertuj.. -> Tabelę na tekst

**Tabulatory ustawiane** (ma postać graficzną na linijce):



- **właściwość akapitu**, czyli ustawiamy go dla poszczególnych akapitów (WAŻNE GDZIE STOIMY!!!)
- użytkownik sam wyznacza położenie granic (belek) i określa rozmieszczenie tekstu względem nich,
- belka ustawiana znosi belki domyślne stojące przed nią,
- liczba tabulatorów w tekście (znaków tabulacji) powinna być taka sama jak liczba ustawionych belek,
- na długości tabulatora w tekście (znak tabulacji) może być powielany znak np. kropki - znak wiodący (wypełniający).

**Znak wiodący (wypełniacz)** - jest to znak, który jest powielany na długości tabulatora ustawianego (na obszarze bez tekstu).

**Budowa oznaczenia tabulatora na linijce:** kreska pionowa wyznacza położenie granicy (belki), natomiast pozioma (ogonek) pokazuje jak względem belki rozmieszczany jest tekst stojący za znakiem tabulacji.



**Typy tabulatorów ustawianych:**

-  - tabulator do lewej
-  - tabulator do prawej

- 

上

- 

	1	2	3	4	5	6	7	8	9	10	11	12	13	14	15
→	Ala	→	ma	→			kota	→					Felusia		
				→									3,5		
				→									4		
				→									231,768		